NATIONALE STADTENTWICKLUNGS-POLITIK IM GLOBALEN VERGLEICH 2021

Dr. Rüdiger Ahrend
Abteilungsleiter Wirtschaftsanalyse, Daten und Statistik
Zentrum für Unternehmertum, KMU, Regionen und Städte (CFE)
16. Dezember 2021

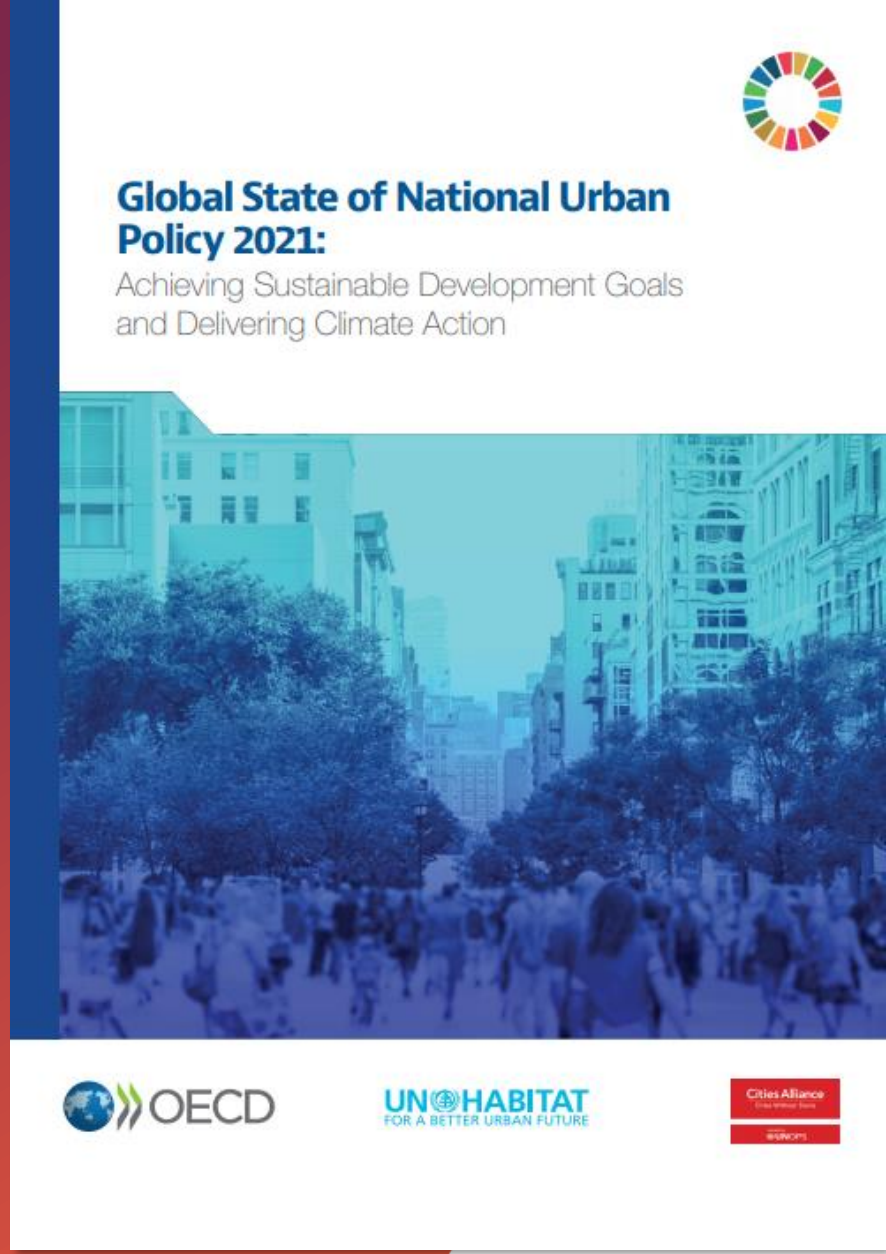

OECD
BETTER POLICIES FOR BETTER LIVES

Urbanisierung und die Konzentration der Bevölkerung in Metropolen erzeugen steigende Ungleichheiten

Infolge der wirtschaftlichen Entwicklung der Länder, **nimmt die Urbanisierung zu**. Dies führt zu wachsendem sozialen Ungleichgewicht

Wo leben die Menschen heute?

24%	28%	48%
Ländliche Gebiete	**Kleinstädte und Gebiete mittlerer Bevölkerungsdichte**	**Großstädte**

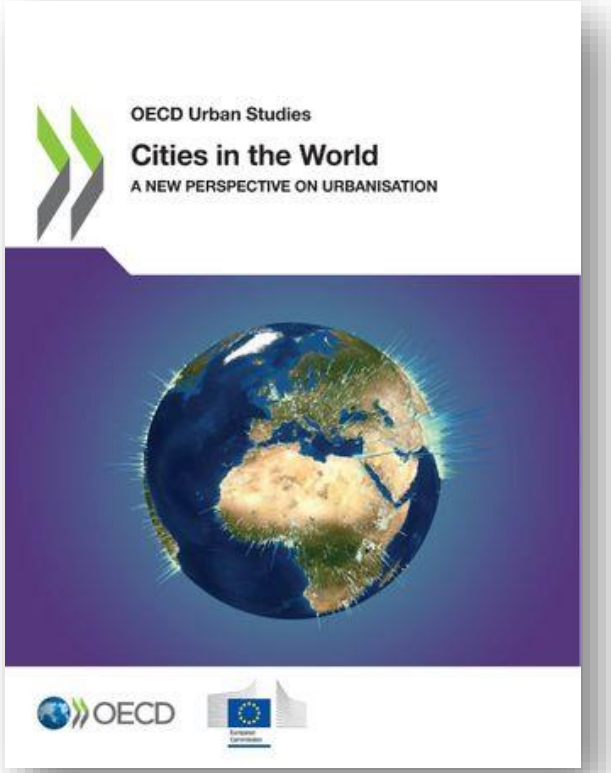

Bereits bestehende Herausforderungen an Städte wurden durch Pandemie und Klimawandel deutlich verstärkt

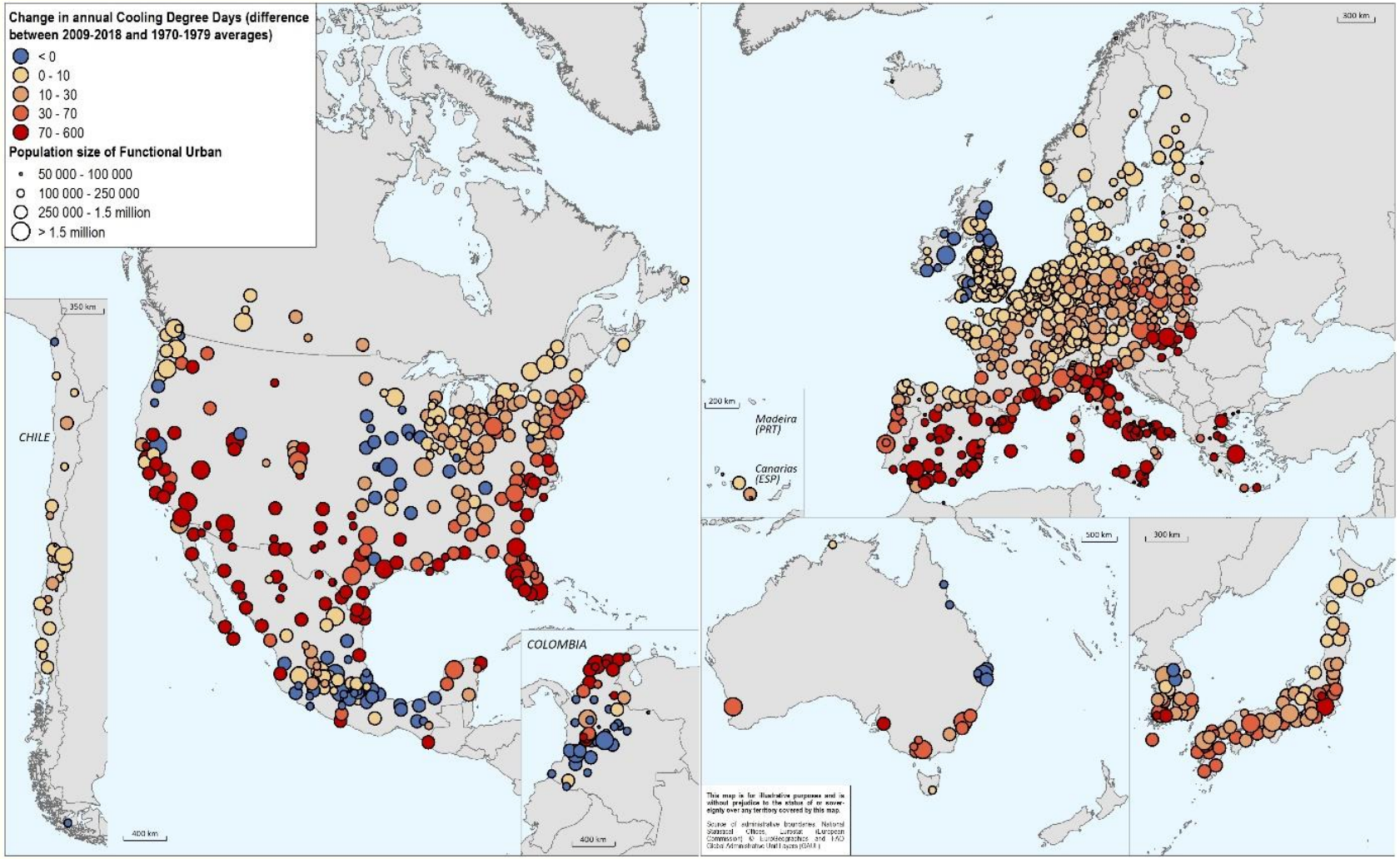

Seit 1970 stieg die Zahl der Kühlgradtage in OECD Städten **um fast 25% an.**



Veränderung der Kühlgradtage in Städten und Pendlerzonen

Kühlgradtage (Tage mit über 22 Grad Außentemperatur), Funktionale Stadtgebiete (FUA), 1970-2018
Quelle: OECD (2020), Regions and Cities at a Glance 2020

2. Report zum globalen Vergleich – eine detaillierte Betrachtung

- **162 Länder weltweit** (davon haben **86** an der ausführlichen Befragung teilgenommen)
- Ein verfeinerter Ansatz zur Definition von nationaler Stadtentwicklungspolitik (nat. SEP)

Wie definieren Sie nat. SEP?

Was ist das zu erwartende Ergebnis?

Einordnung, Entwicklungsstand, thematische Ausrichtung von nat. SEP

Finanzen, Implementierung, Daten, Monitoring

Schutzbedürftige Bevölkerungs-gruppen

Globale Agenda & SDG 11.a.1

Entscheidungsebenen der nat. SEP

Einbezug sub-nationaler Entscheidungsträger & Stakeholder

Klimapolitische Anpassungen und Maßnahmen

Notiz: Blauumrandete Inhalte wurden neu einbezogen. Grauumrandete Inhalte wurden bereits im ersten Report betrachtet.

Entwicklung der nat. SEP seit 2018

Daten von 162 Ländern (86 durch Befragung, 76 durch eigene Recherche)

56% explizite nat. SEP (51% in 2018)

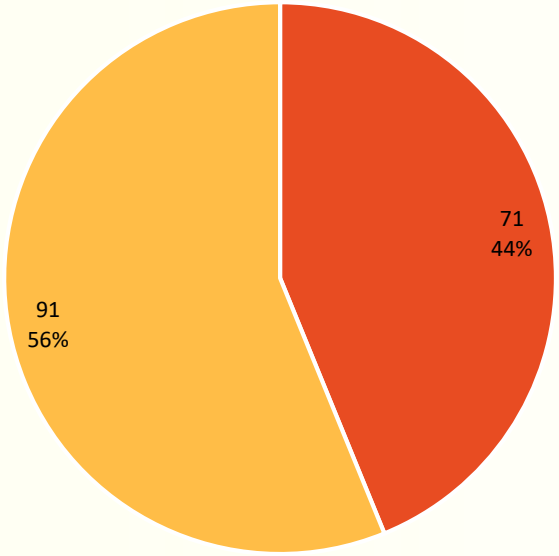

Explizite nat. SEP | Andere nat. Politiken

62% in Durchführung (61% in 2018)

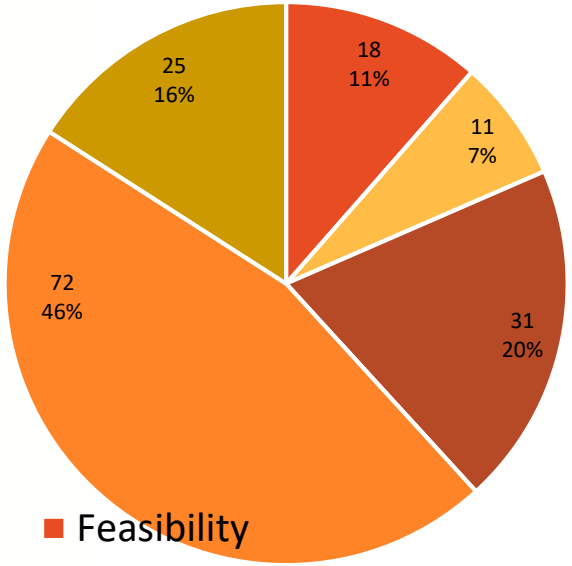

- Feasibility
- Diagnose
- Erstellung
- Implementierung
- Monitoring und Bewertung

48% haben einen Klimabezug (32% in 2018)

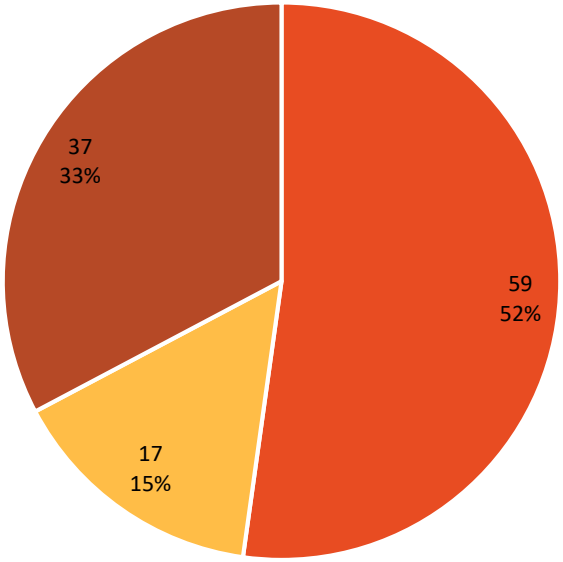

Hoch | Moderat | Gering

Die meisten nat. SEP verfolgen langfristige strategische Ziele und eine bessere Koordination

Explizite nat. SEP haben spezifische Eigenschaften

Anzahl der Länder mit nat. SEP mit diesen Eigenschaften. 58 von 86 befragten Ländern haben diese Frage beantwortet.

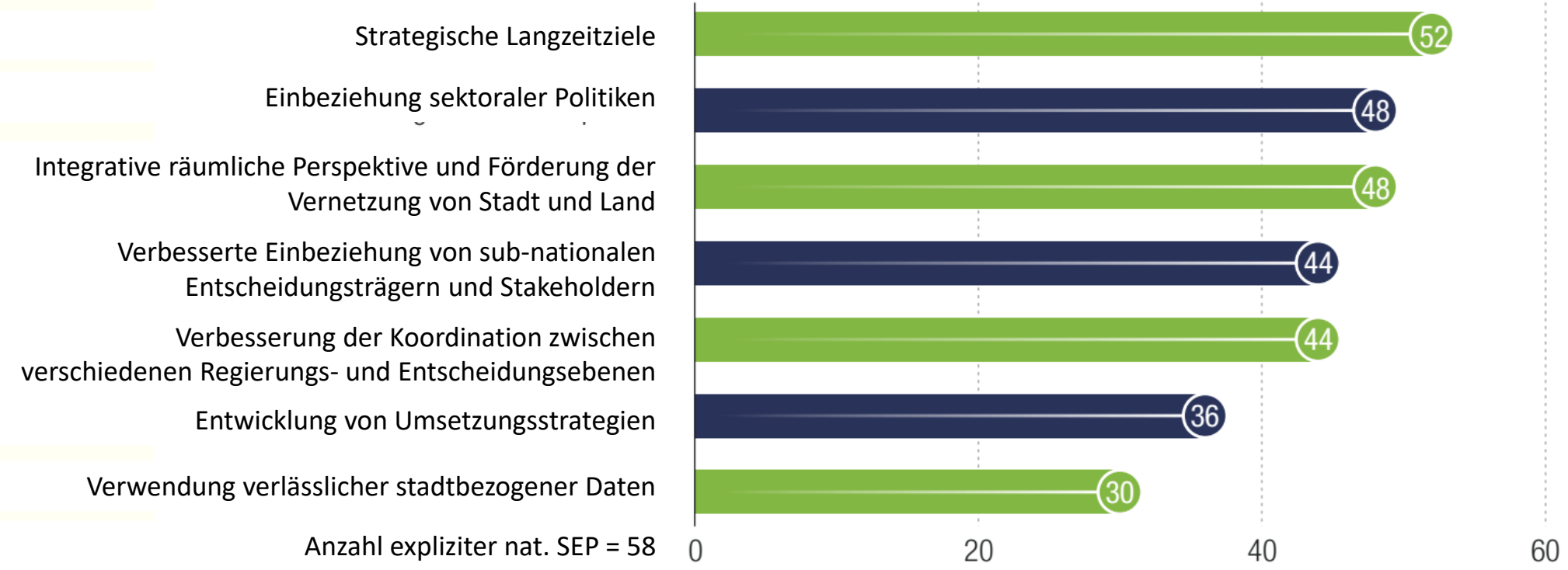

Mehr als zwei Drittel der Länder sehen in nat. SEP das Potenzial, die SDGs voranzutreiben

67% der befragten Länder nutzen nat. SEP zum Erreichen der SDGs

54% für das Pariser Klimaabkommen

34% für das Sendai-Rahmenwerk für Katastrophenvorsorge

Anzahl der nat. SEP zum Erreichen der anderen SDG Ziele (außer Ziel 11)

Anzahl der Länder, die angegeben haben, nat. SEP zum Erreichen anderer SDGs (außer Ziel 11) zu nutzen. 86 Länder haben diesen Teil beantwortet

Nat. SEP können Städte- und Klimapolitik verknüpfen – Es bleiben jedoch Herausforderungen

Top 5 Herausforderung bei Einbezug von Klimapolitik in nat. SEP

Anzahl der Länder mit jeweiligem Problem. 67 der 86 befragten Länder haben geantwortet.

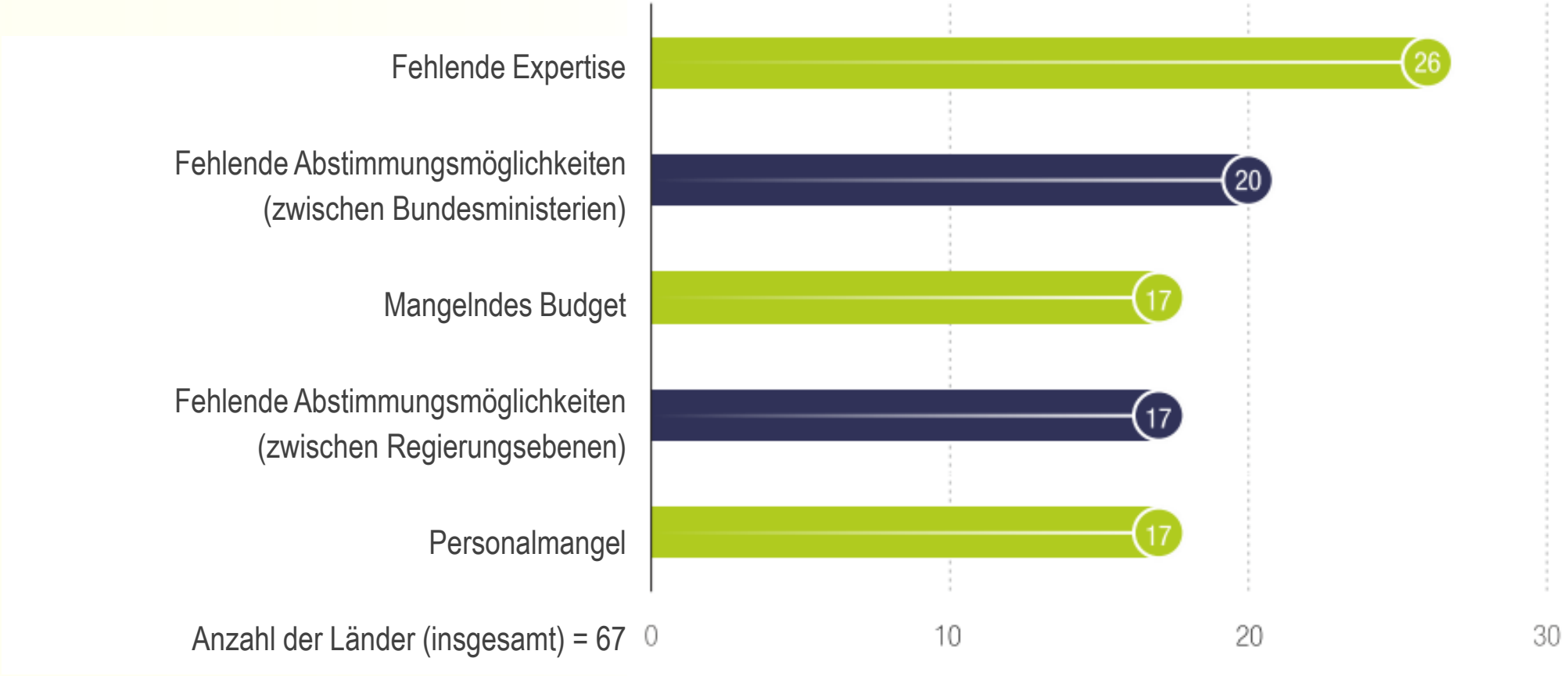

Generelle Herausforderung: Fehlende Ressourcen

Top 5 Herausforderungen bei der Implementierung von nat. SEP

Anzahl der Länder mit jeweiligem Problem. 48 der 86 befragten Länder haben geantwortet.

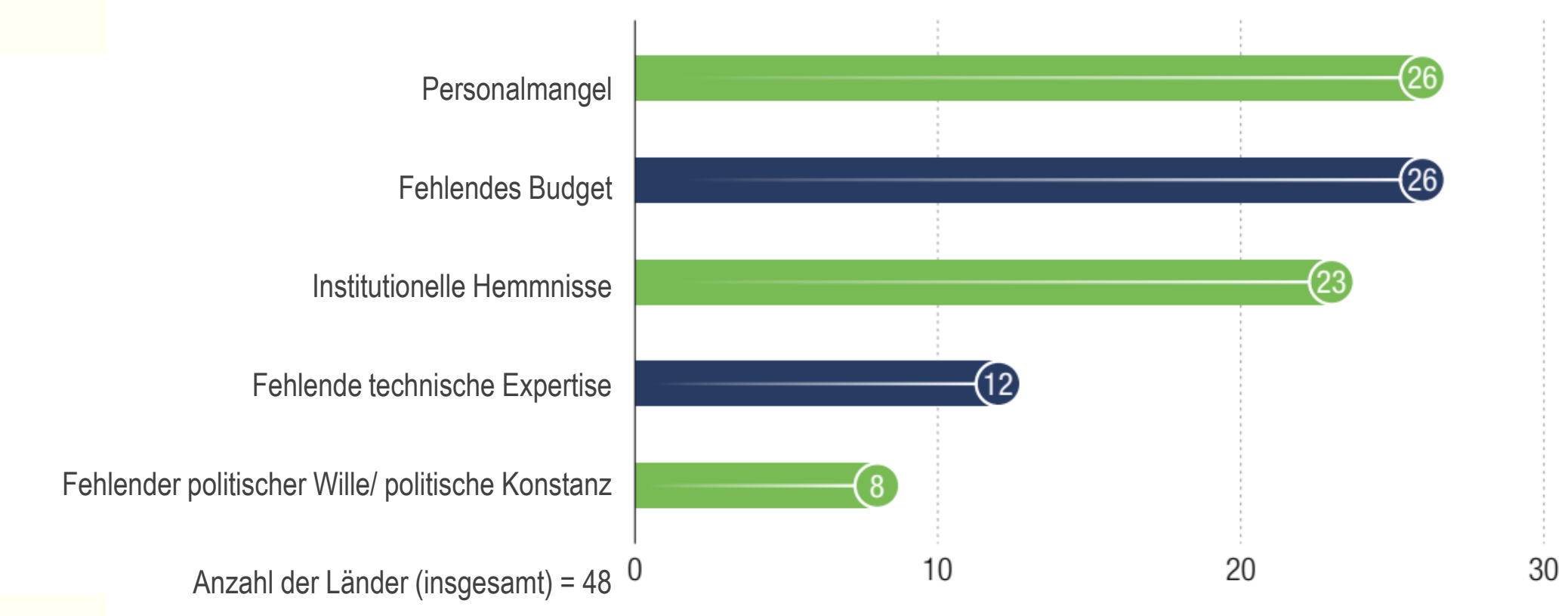

10 Empfehlungen für zukünftige nat. SEP

Stärkung der nat. SEP als umfassende, strategische und gemeinsame Vision

Nutzung der nat. SPE zur Neudefinition des urbanen Leitbilds post-COVID

Einbeziehung der lokalen und regional Entscheidungs-träger und Stakeholder

Berücksichtigung alternativer Finanzierungs-quellen

Investment in verlässliche stadtbezogene Daten

Bindeglied zwischen Ministerien mit städte- und umweltpolitischen Kompetenzen

Einbindung von vielfältigen und innovativen umweltpolitischen Instrumenten

Stärkerer Beitrag von nat. SEP zur Erreichung globaler Ziele

Anpassung der Ziele und Indikatoren an die SDGs

Austausch von Wissen und Erfahrungen mit nat. SEP

Vielen Dank

Twitter: @OECD_local
LinkedIn: www.linkedin.com/company/oecd-local
Website: www.oecd.org/cfe

OECD

UN-HABITAT
FOR A BETTER URBAN FUTURE

Cities Alliance
Cities Without Slums

Hosted by
UNOPS